Marktanteile Montag bis Freitag 18.00 - 18.30 Uhr 2009

Bevölkerung ab 14 Jahre in RTL-Fensterhaushalten

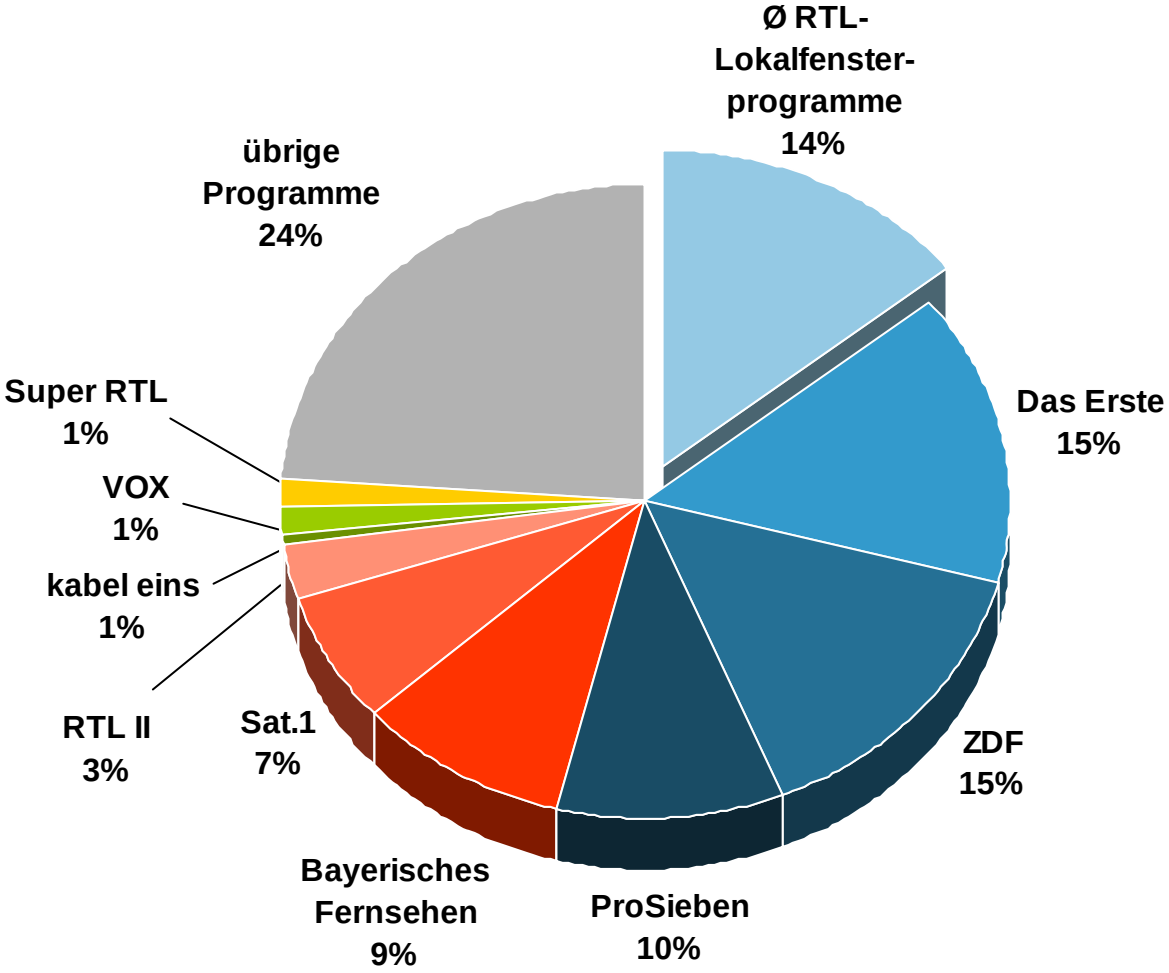

Marktanteilsverlauf RTL-Lokalfensterprogramme 2009

Bevölkerung ab 14 Jahre in RTL-Fensterhaushalten

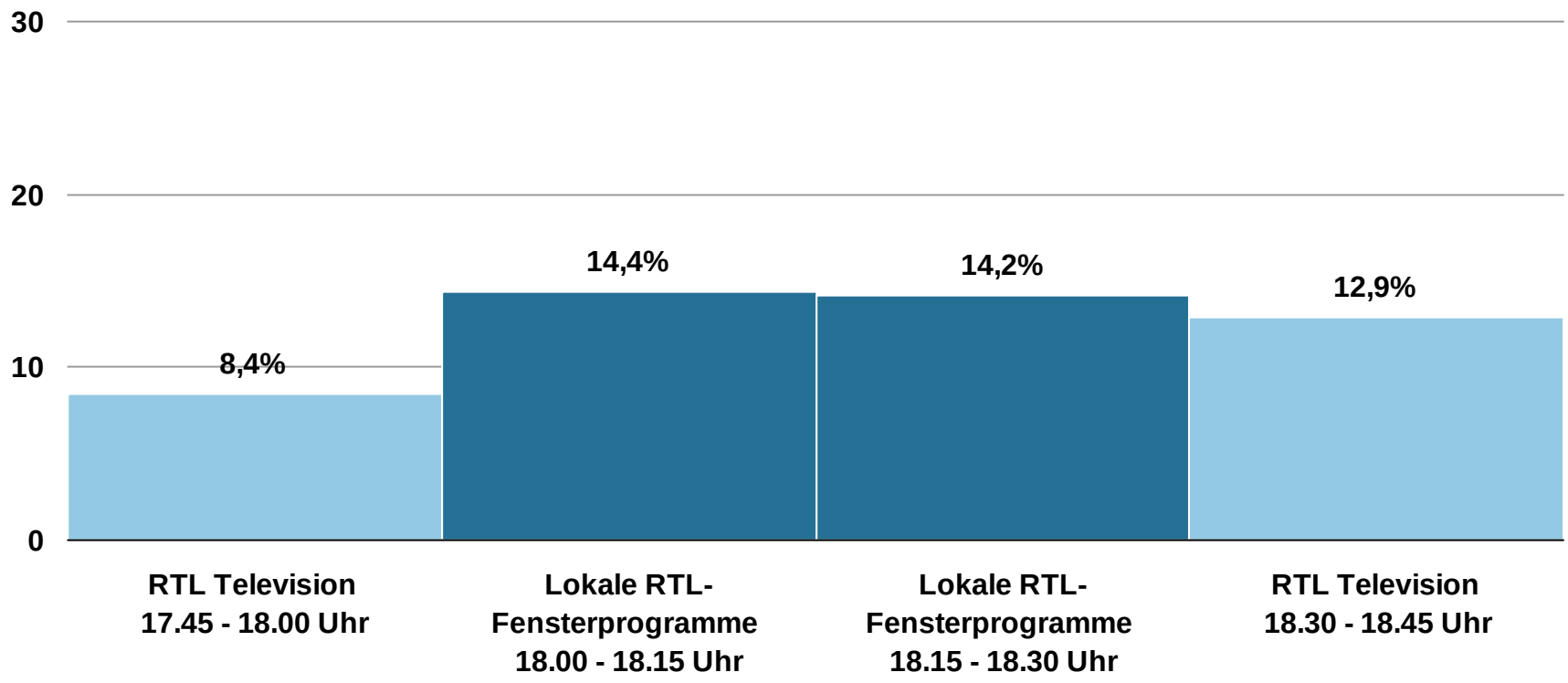

Ø RTL-Lokalfensterprogramme 2009
Marktanteile Montag - Freitag 18.00 - 18.30 Uhr
Bevölkerung ab 14 Jahre in RTL-Fensterhaushalten

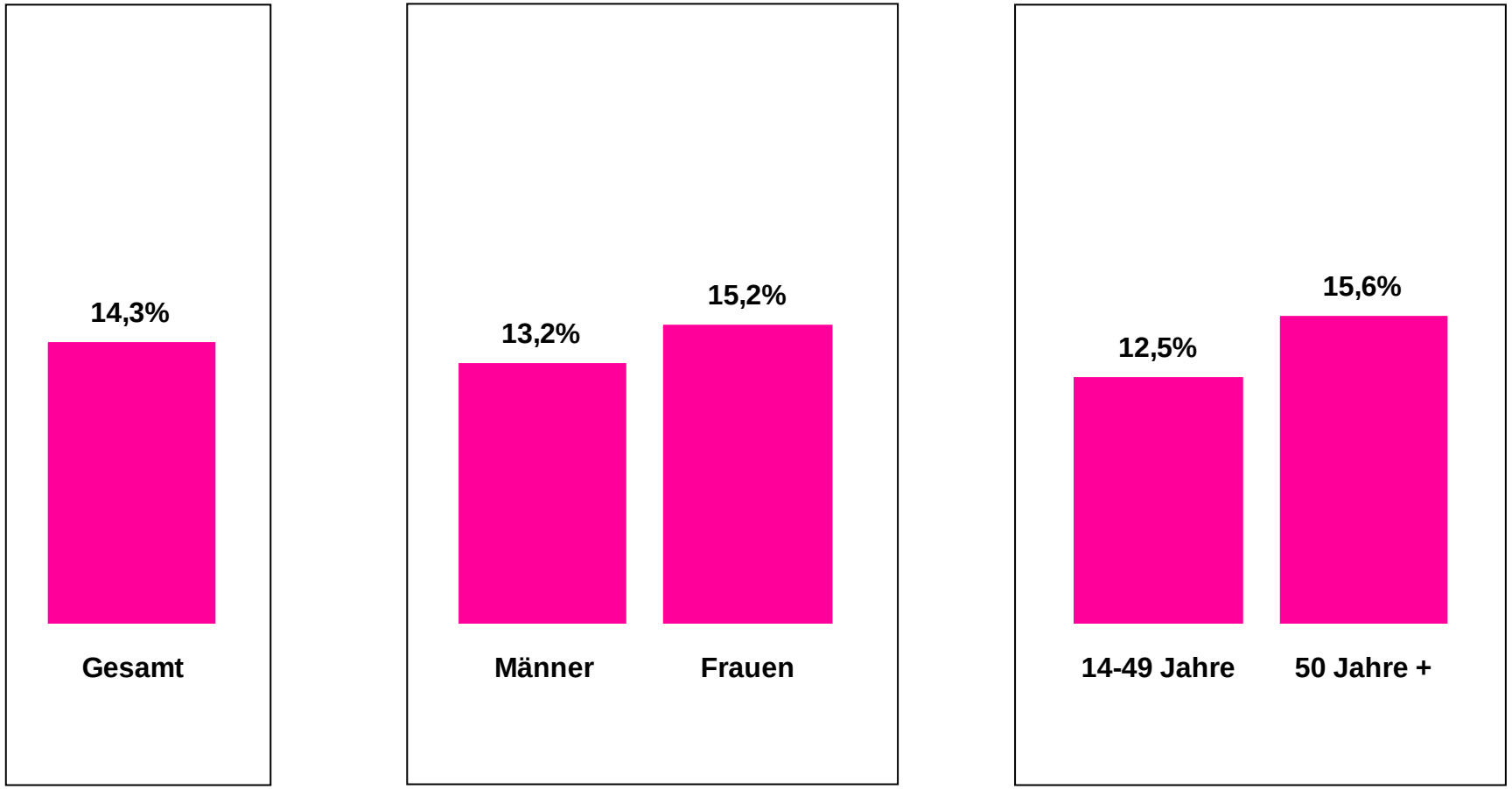

Marktanteile Montag - Freitag 17.30 - 18.00 Uhr 2009

Bevölkerung ab 14 Jahre in Sat.1-Fensterhaushalten

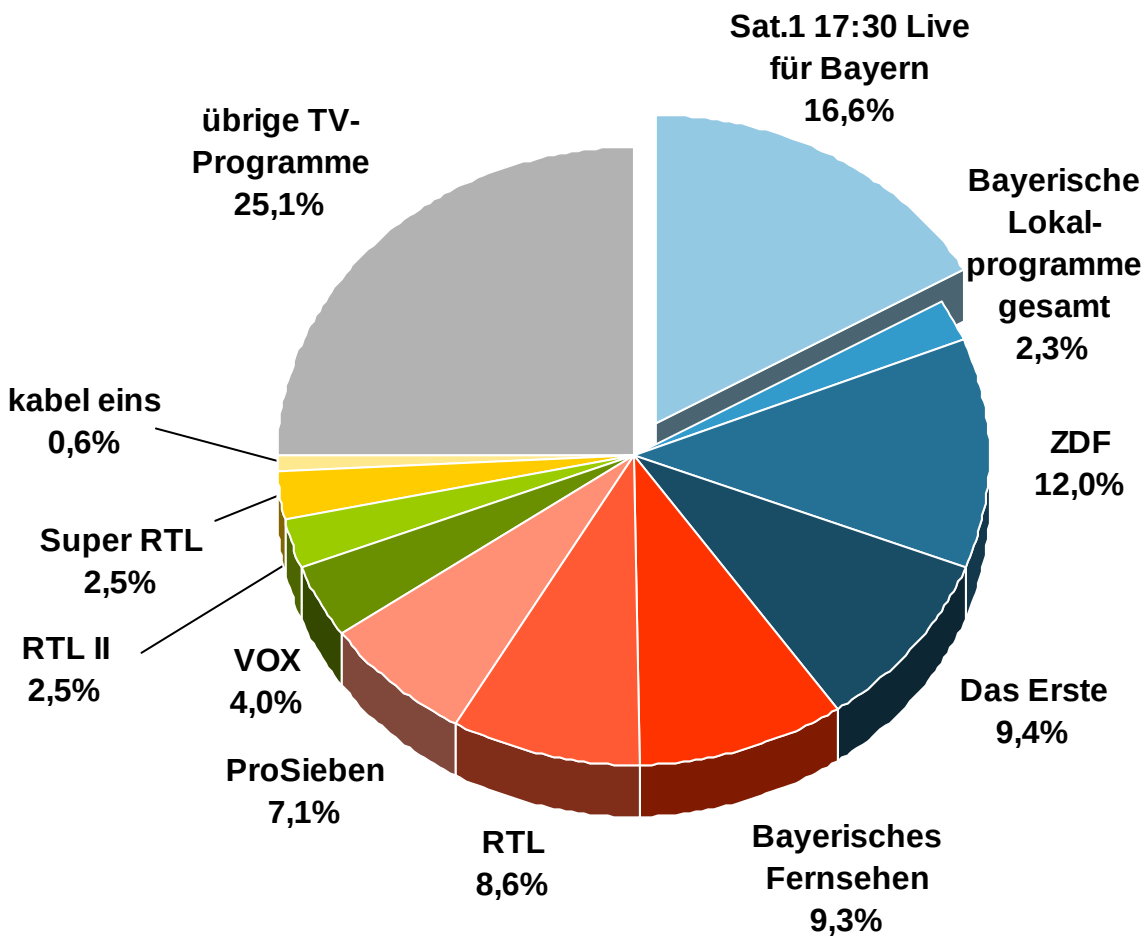

Marktanteilsverlauf Sat.1 / Sat.1 17:30 / Sat.1 - 2009

Bevölkerung ab 14 Jahre in Sat.1 Fensterhaushalten

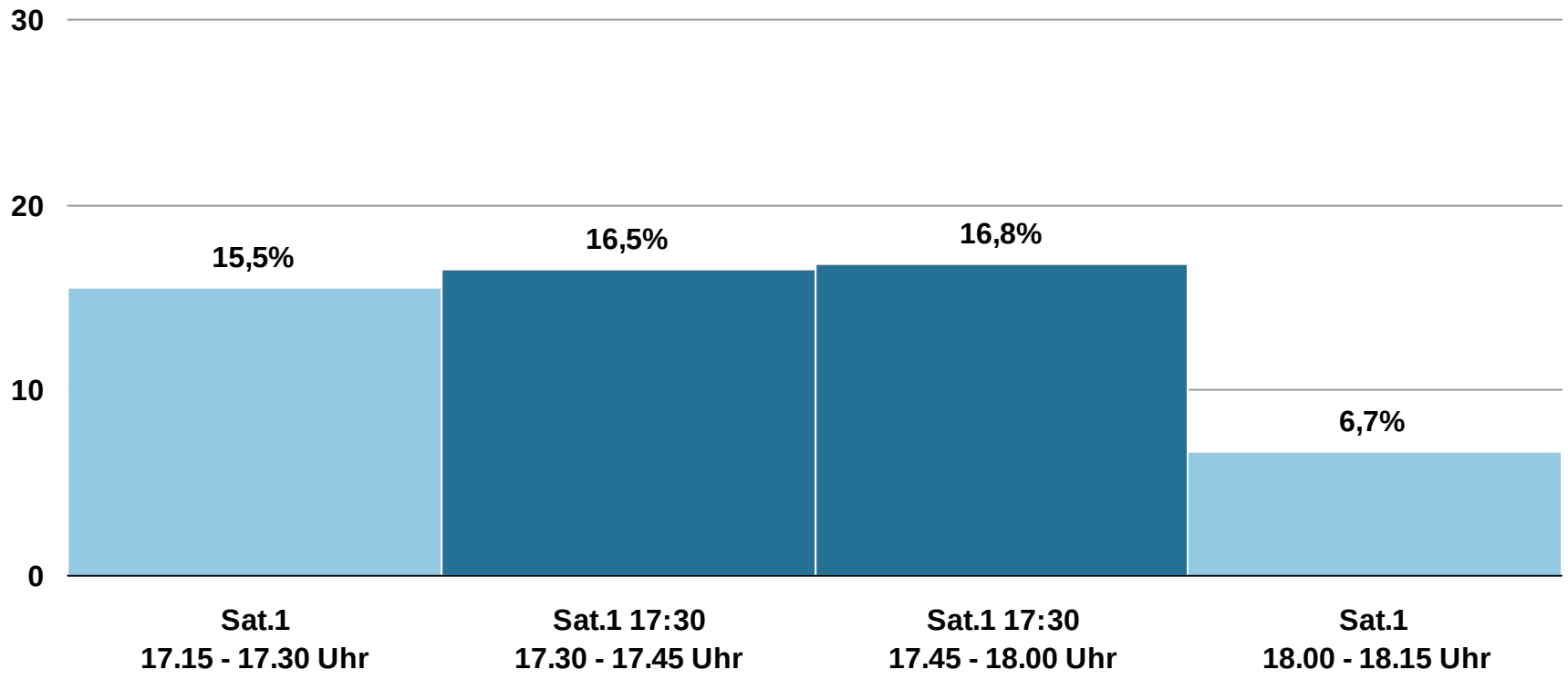

Sat.1 17:30 Live für Bayern 2009
Marktanteile Montag - Freitag 17.30 - 18.00 Uhr
Bevölkerung ab 14 Jahre in Sat.1-Fensterhaushalten

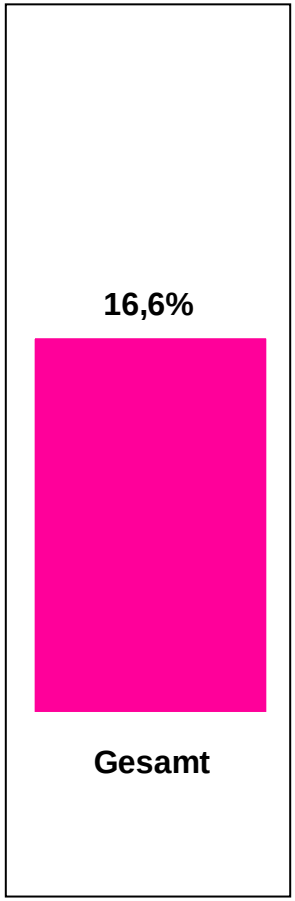

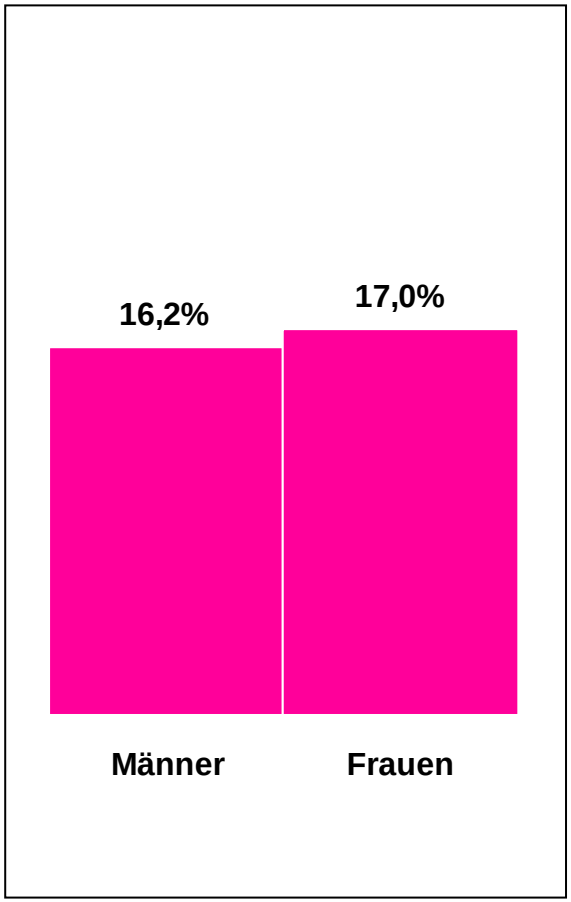

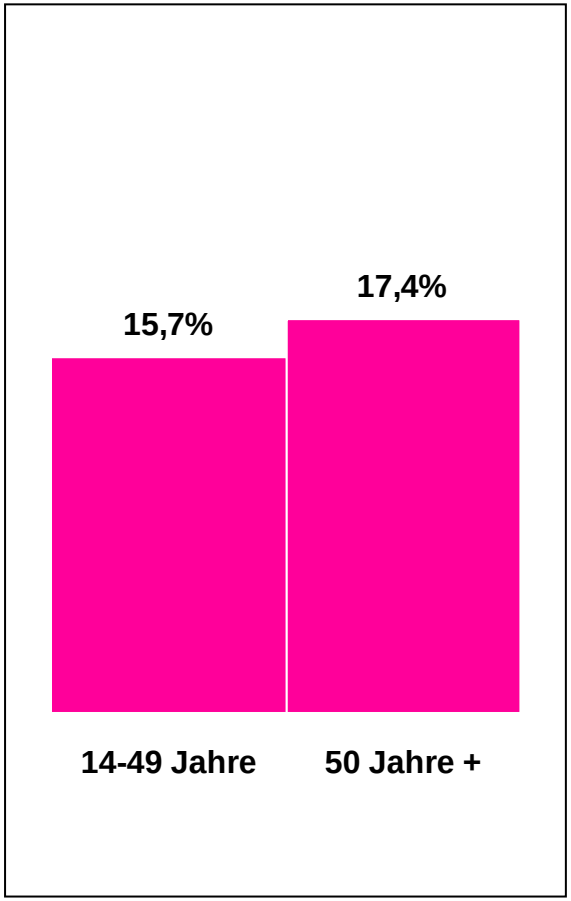

Weitester Seherkreis Bayerische Lokalprogramme gesamt

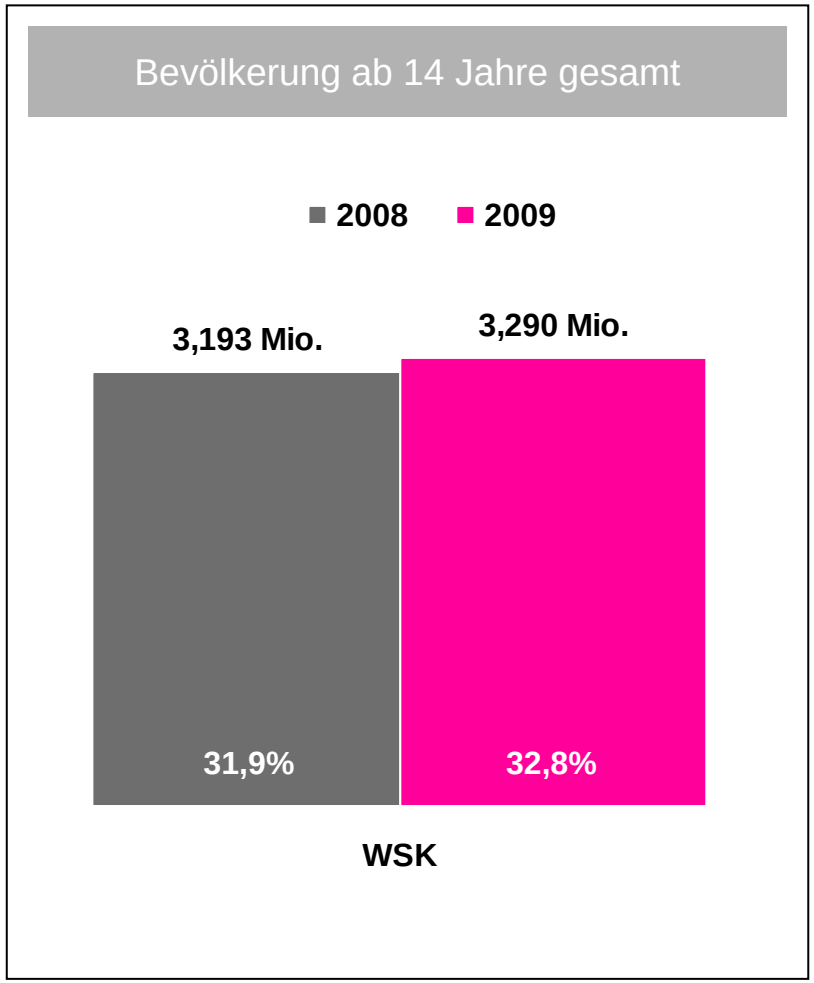

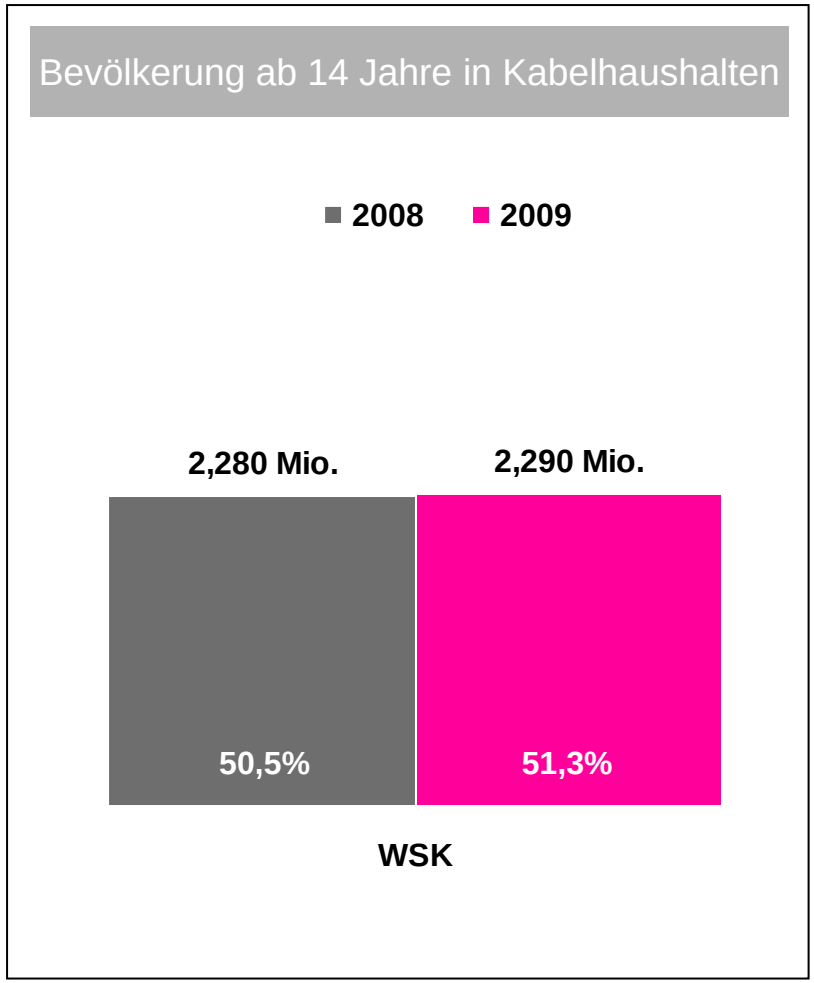

Nutzung von Lokalprogammen bei 10 - 13-jährigen Kindern *)

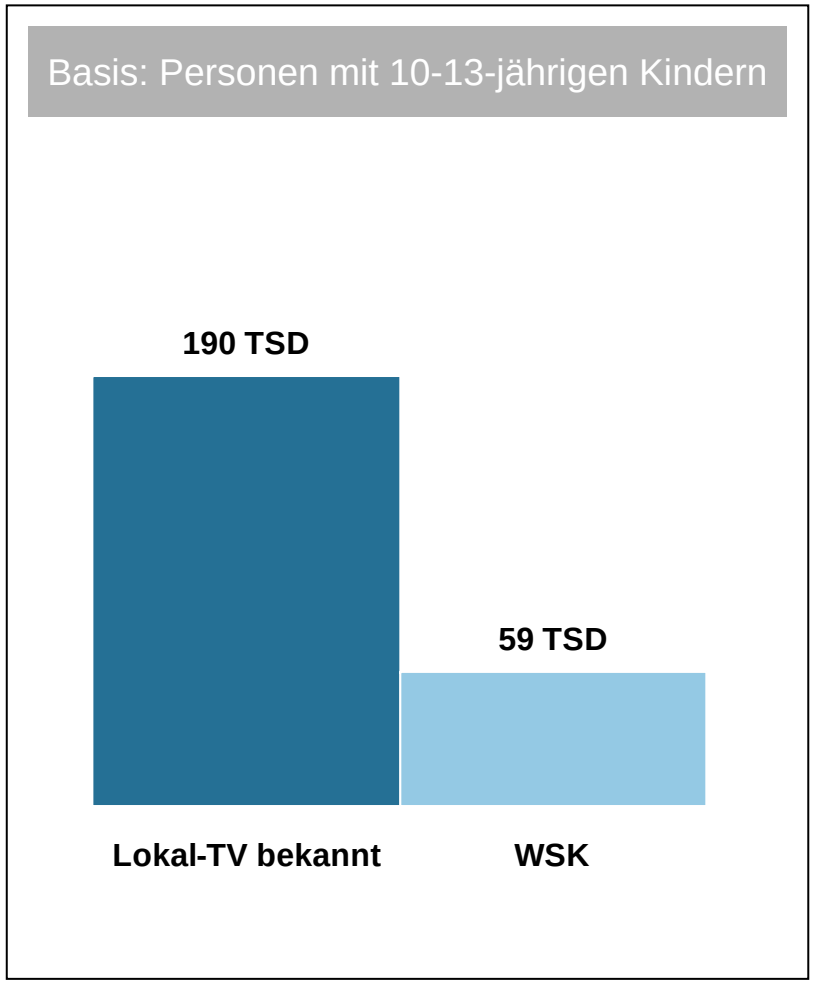

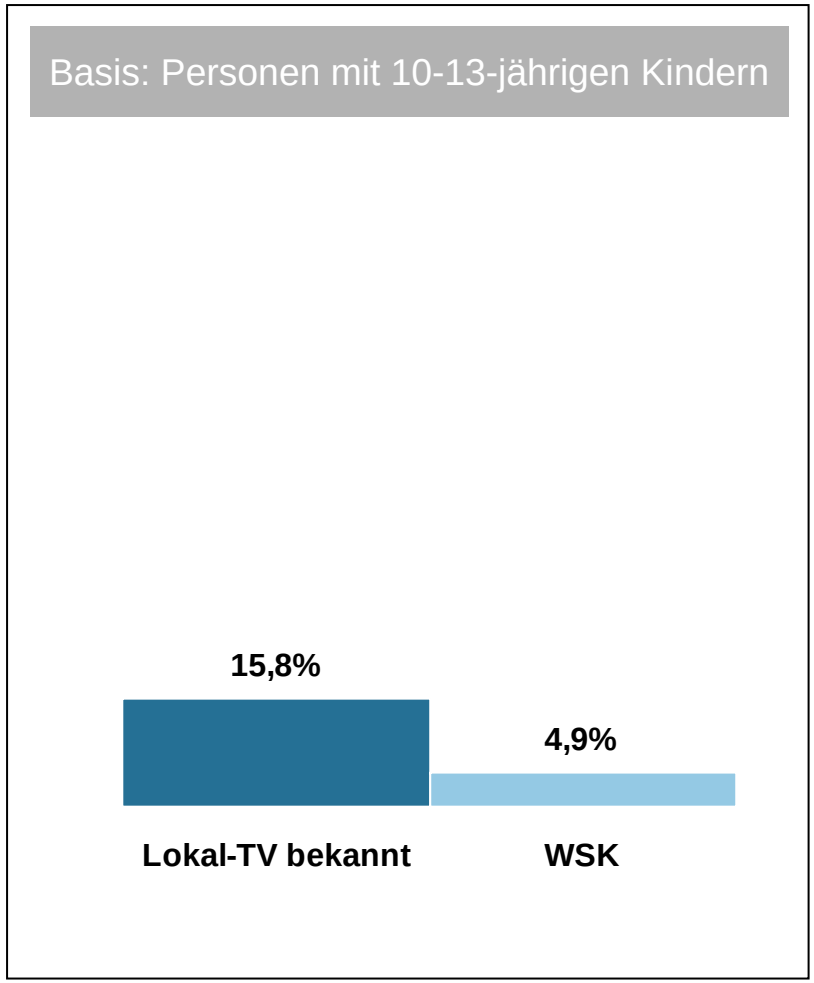

* Laut Auskunft der Eltern: 190 TSD (15,8%) Eltern 10-13-jähriger Kinder sagen, ihre Kinder sehen Lokal-TV (Lokal-TV bekannt)

Lokal TV 1992 - 2009

Tagesreichweite* Montag - Freitag in TSD
Bevölkerung ab 14 Jahre in Bayern

Tagesreichweite

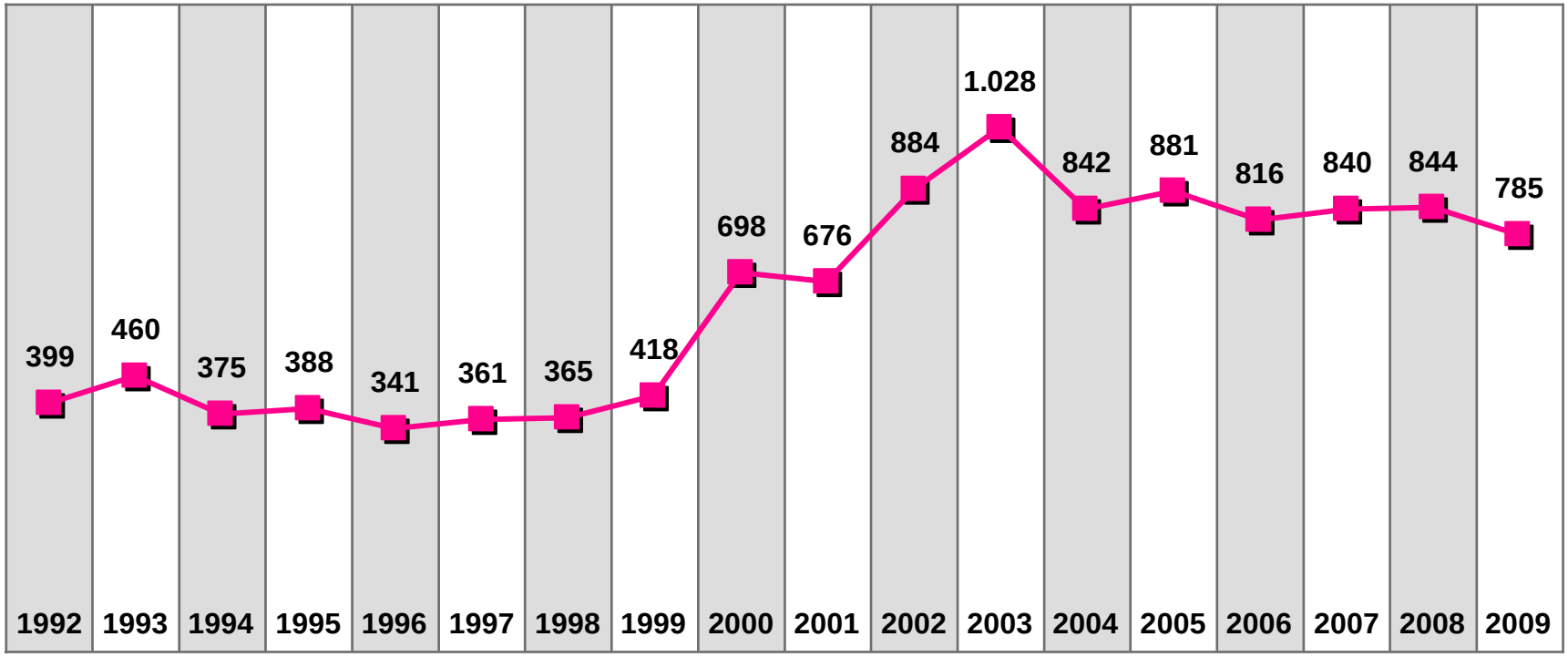

* bis 1998 Tagebucherhebung
ab 1999 CATI

Tagesreichweite in Mio. / % 2008/2009

Montag - Freitag / Bevölkerung ab 14 Jahre in Bayern

		Mio.	Mio.	%	%
		2008	**2009**	**2008**	**2009**
1	Das Erste	4,462	4,690	44,5	46,7
2	ZDF	3,629	3,700	36,2	36,9
3	RTL	3,271	3,480	32,7	34,7
4	Bayerisches Fernsehen	2,415	2,736	24,1	27,3
5	Sat.1	2,629	2,709	26,2	27,0
6	ProSieben	2,464	2,425	24,6	24,2
7	VOX	1,599	1,456	16,0	14,5
8	RTL II	1,267	1,141	12,6	11,4
9	kabel eins	1,060	0,984	10,6	9,8
10	n-tv	0,843	0,952	8,4	9,5
11	N24	0,802	0,939	8,0	9,4
12	**Bayerische Lokalprogramme**	0,844	**0,785**	8,4	**7,8**
13	DSF	0,854	0,705	8,5	7,0
14	Super RTL	0,831	0,687	8,3	6,8
15	KIKA	0,736	0,608	7,3	6,1

		Mio.	Mio.	%	%
		2008	**2009**	**2008**	**2009**
16	MTV	0,728	0,605	7,3	6,0
17	VIVA TV	0,568	0,571	5,7	5,7
18	arte	0,459	0,429	4,6	4,3
19	3sat	0,410	0,411	4,1	4,1
20	Premiere	0,288	0,345	2,9	3,4
21	Phoenix	0,301	0,341	3,0	3,4
22	ORF 1	0,286	0,331	2,9	3,3
23	DMAX	n.a.	0,330	n.a.	3,3
24	Tele 5	0,261	0,304	2,6	3,0
25	BR-alpha	0,145	0,238	1,5	2,4
26	ORF 2	0,275	0,229	2,7	2,3
27	Sat.1 17:30 live für Bayern	0,305	0,224	3,0	2,2
28	9 LIVE	0,138	0,075	1,4	0,7
	Fernsehen gesamt	8,194	8,436	81,8	86,8

Tagesreichweite in Mio. / % 2008/2009

Montag - Freitag / Bevölkerung ab 14 Jahre in Bayern ***in Kabelhaushalten***

		Mio.	Mio.	%	%
		2008	**2009**	**2008**	**2009**
1	Das Erste	2,179	2,171	47,5	48,7
2	ZDF	1,811	1,671	39,5	37,5
3	RTL	1,530	1,638	33,4	36,7
4	Bayerisches Fernsehen	1,074	1,219	23,4	27,3
5	Sat.1	1,292	1,207	28,2	27,1
6	ProSieben	1,134	1,065	24,8	23,9
7	VOX	0,790	0,698	17,2	15,6
8	**Bayerische Lokalprogramme**	0,701	**0,618**	15,3	**13,8**
9	RTL II	0,663	0,451	14,5	10,1
10	N24	0,402	0,442	8,8	9,9
11	n-tv	0,489	0,424	10,7	9,5
12	kabel eins	0,560	0,413	12,2	9,3
13	MTV	0,421	0,348	9,2	7,8
14	DSF	0,454	0,317	9,9	7,1
15	Super RTL	0,410	0,307	9,0	6,9

		Mio.	Mio.	%	%
		2008	**2009**	**2008**	**2009**
16	VIVA TV	0,317	0,309	6,9	6,9
17	arte	0,260	0,242	5,7	5,4
18	KIKA	0,320	0,216	7,0	4,9
19	3sat	0,204	0,207	4,5	4,6
20	ORF 1	0,208	0,204	4,5	4,6
21	Sat.1 17:30 live für Bayern	0,217	0,182	4,7	4,1
22	ORF 2	0,213	0,176	4,6	3,9
23	Phoenix	0,182	0,156	4,0	3,5
24	Premiere	0,127	0,154	2,8	3,4
25	DMAX	n.a.	0,134	n.a.	3,0
26	Tele 5	0,137	0,133	3,0	3,0
27	BR-alpha	0,075	0,091	1,6	2,0
28	9 LIVE	0,092	0,041	2,0	0,9
	Fernsehen gesamt	3,861	3,874	84,2	86,8

Tagesreichweite Montag - Freitag in TSD

Bayerische Lokalprogramme gesamt
Bevölkerung ab 14 Jahre in Bayern

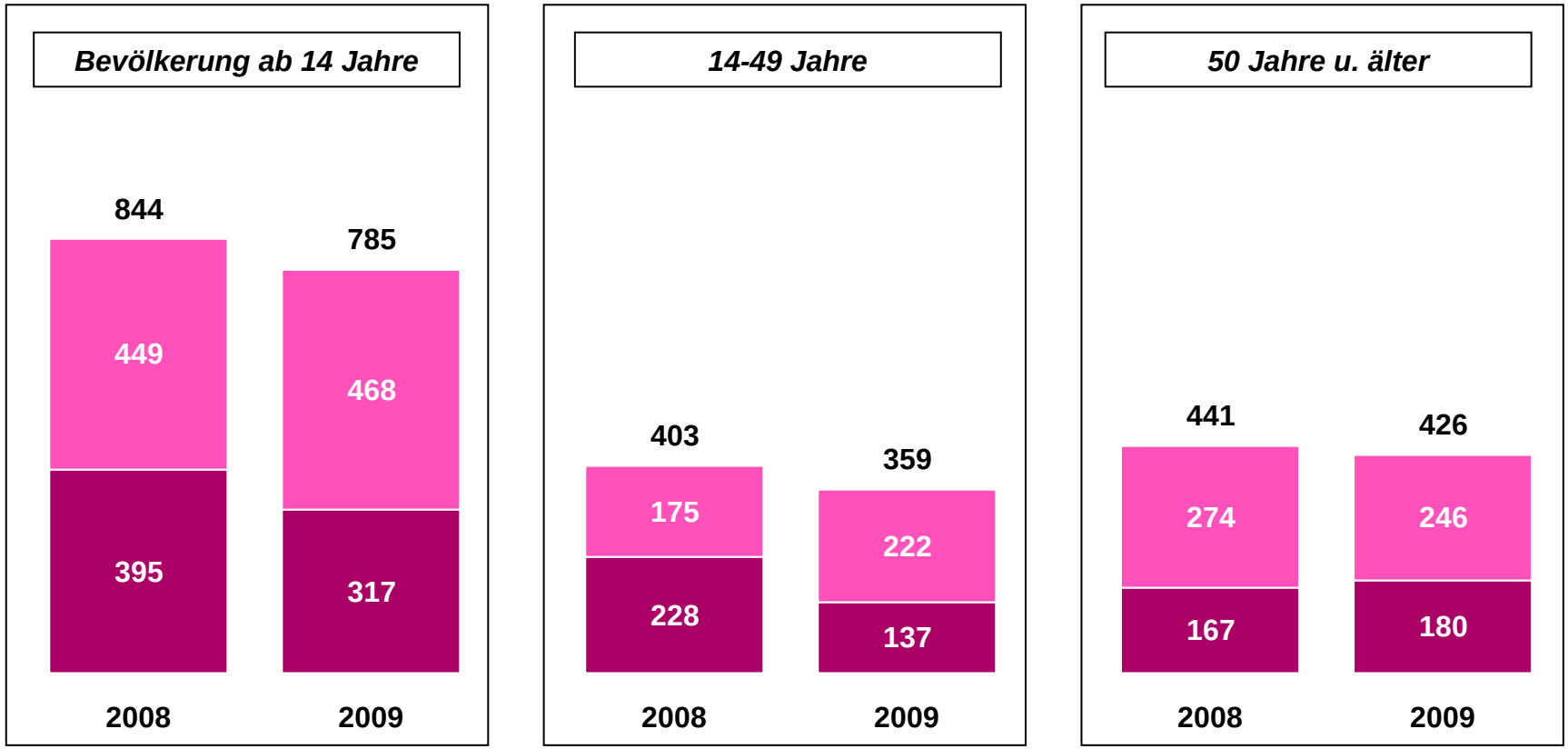

- Zusätzliche Reichweite der Bayerischen Lokalprogramme ohne Reichweite der RTL-Fenster zwischen 18.00 und 18.30 Uhr
- Reichweite der RTL-Fensterprogramme zwischen 18.00 und 18.30 Uhr

Reichweite des Bayerischen Lokalfernsehens nach Empfangsebenen

Tagesreichweite (Montag - Freitag)
Bevölkerung ab 14 Jahre in Bayern

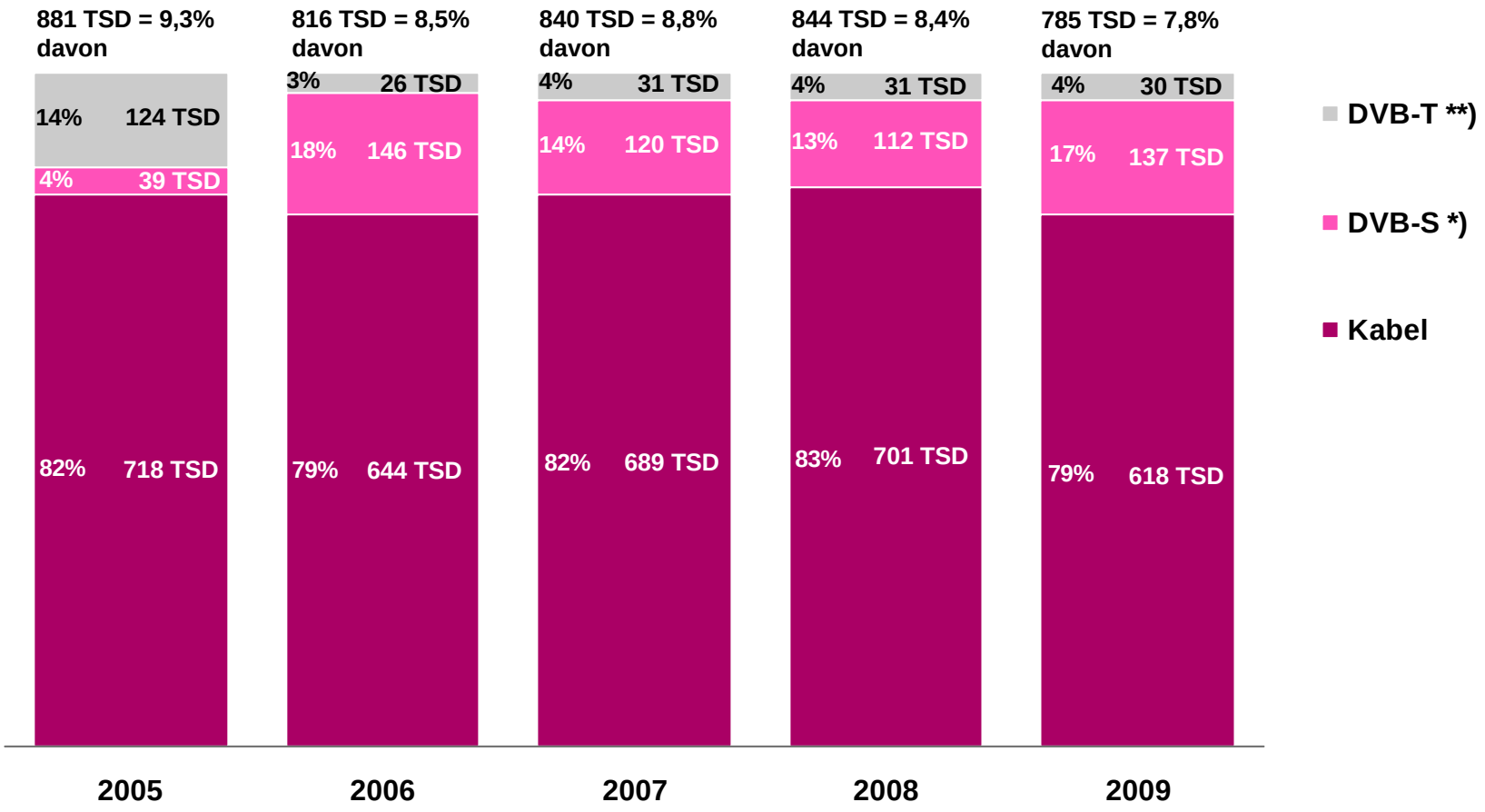

*) und nicht Kabel
**) und nicht Kabel und nicht DVB-S (2005: analoge Terrestrik)

Tagesreichweite Montag - Freitag in Empfangshaushalten via Kabel, DVB-T und DVB-S 2009
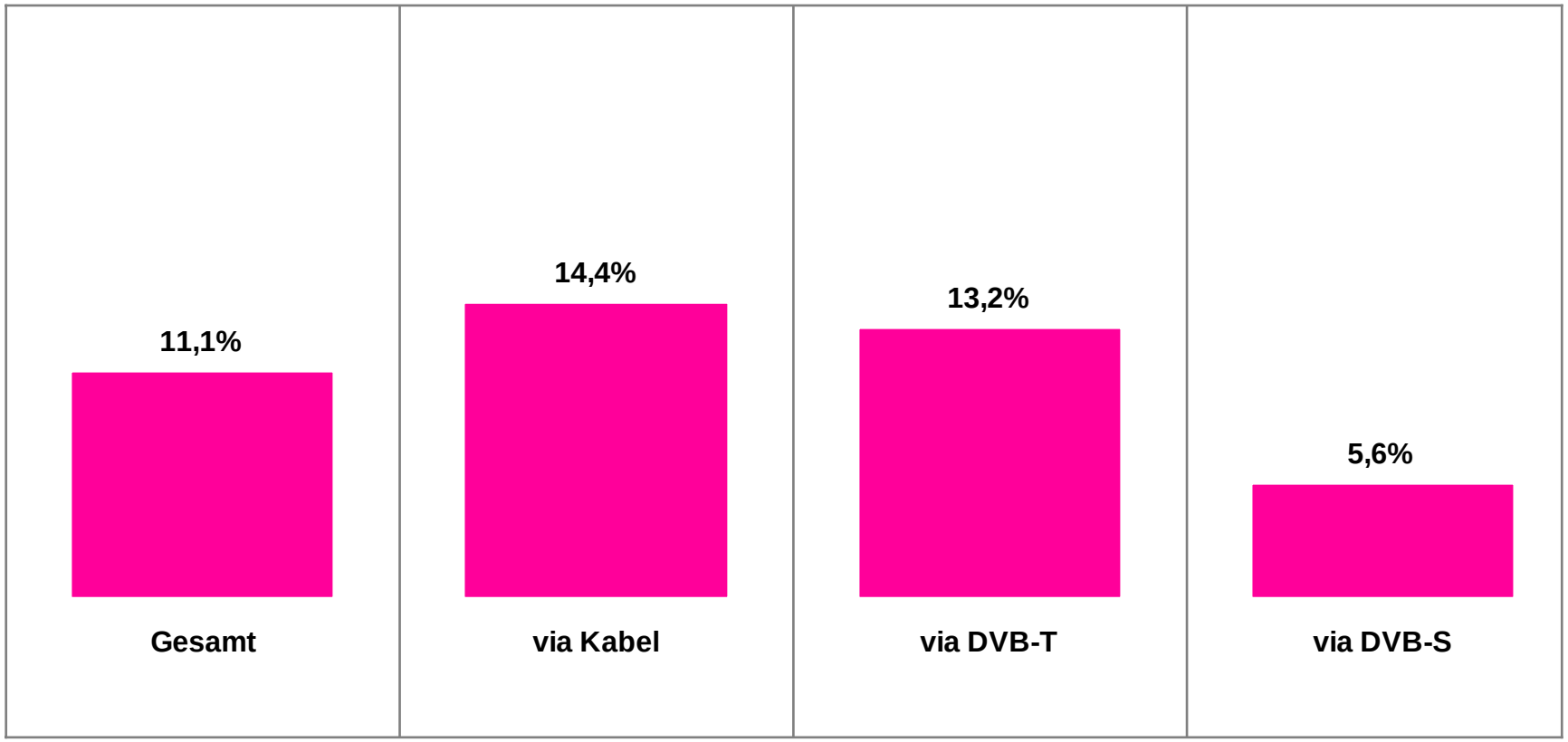
Bevölkerung ab 14 Jahre in Empfangshaushalten Bayerischer Lokalprogramme